


Servizio Trasparenza

**Noi Fotografiamo l'incidente
Tu Risparmi in polizza RCA**



www.sicurezzaeambientespa.com

Applicazione Servizio Trasparenza

L'attivazione del Servizio Trasparenza
mediante APP, avviene in 5 semplici passaggi:

Registrazione al sito www.sicurezzaeambientespera.com

Comunicazione alla propria Compagnia Assicurativa

Download dell'Applicazione

Firma polizza assicurativa con
Servizio Trasparenza

Utilizzo dell'App



Registrazione

Registrazione assicurato

L'assicurato si collega al sito
www.sicurezzaeambientespa.com

Clicca il banner
ADERISCI AL SERVIZIO
TRASPARENZA.

Nel menù a tendina clicca
REGISTRAZIONE.



La Registrazione al sito è
fondamentale:

1. l'utente viene censito
2. il Servizio Trasparenza diviene effettivo

Per effettuare la REGISTRAZIONE l'assicurato deve:

- A. inserire i propri dati personali
- B. inserire i dati relativi al proprio veicolo
- C. leggere ed accettare il Modulo di Adesione al Servizio Trasparenza
- D. compilare il controllo grafico di sicurezza

Registrazione

Registrazione

Dati personali

	Dati Personali
Nome	
Cognome	
Data di nascita	
Residenza	
E-mail	
Cellulare	
Crea password	
Conferma password	

L'assicurato inserisce i propri dati personali ed individua una password per l'accesso al portale.

Indica inoltre la sua mail personale, che sarà utilizzata da SA per tutte le comunicazioni relative al Servizio Trasparenza.

Registrazione

Registrazione

Dati veicolo

	Dati Veicolo
Targa	
Marca	
Modello	
Assicurazione	
Agenzia	
Numero Polizza	
Premio annuale	
Scadenza	

L'assicurato inserisce i dati relativi al veicolo.

Indica la Compagnia Assicurativa RC Auto.

Comunica anche l'ultimo premio annuale pagato.

Registrazione

modulo adesione

L'assicurato legge ed accetta il modulo di adesione al Servizio Trasparenza:



Si impegna, a seguito di incidente stradale, ad attivare obbligatoriamente il Servizio Trasparenza attraverso l'utilizzo dell'App o chiamata diretta al numero verde 800.89.89.89



Autorizza Sicurezza e Ambiente S.p.A. a cristallizzare il teatro del sinistro attraverso report fotografico e modulo dati – Servizio Trasparenza, da inviare alle Compagnie Assicurative



Autorizza Sicurezza e Ambiente S.p.A. ad effettuare il servizio di ripristino post incidente, nel rispetto degli obblighi previsti dall'art. 161 del Codice della strada
Evita così le sanzioni previste dalla Legge (art. 239 Codice dell'Ambiente «*chi inquina paga*»)



Accetta l'applicazione di una franchigia nel caso in cui non attivi il Servizio Trasparenza a seguito di incidente

La franchigia è proporzionata allo **sconto** concesso dalla Compagnia Assicurativa, ai sensi dell'art. 32 del Decreto Liberalizzazioni

Registrazione

Registrazione

controlli sicurezza

Controlli di sicurezza







stop spam.
read books.

Non puoi accedere a questo sito web se
usi un programma automatico

CONTINUA

Istruzioni:

- Per favore inserire nel box le parole visualizzate in ordine e separate da uno spazio.
- **Se non riesce a leggere le parole**, per favore cliccare su **Carica una Nuova Immagine** 
- I non vedenti possono cliccare sul pulsante audio  per ascoltare le parole.

Il controllo grafico di sicurezza è necessario per evitare che la REGISTRAZIONE avvenga mediante programmi automatici finalizzati all'invio di spam.

Premendo CONTINUA si completa la fase di REGISTRAZIONE.

Registrazione

Registrazione

creazione ID

ID assicurato

Aa:Bb:Cc:Dd:11:22:33

- Al termine della fase di REGISTRAZIONE, viene generato il codice ID - identificativo dell'assicurato -
- L'ID viene visualizzato immediatamente sul portale ed inviato a mezzo mail all'assicurato con i dati riepilogativi della REGISTRAZIONE avvenuta con successo.
- L'ID e la PASSWORD generata dall'utente, costituiscono le chiavi di accesso al portale.

Comunicazione alla Compagnia

L'assicurato visualizza una nuova schermata dove cliccando sul banner **RICHIEDI LO SCONTO** può inviare la sua richiesta:

- alla propria Compagnia Assicurativa
- alle altre Compagnie Assicurative presenti sul mercato



La richiesta di sconto è formulata ai sensi dell'art.32 del Decreto Liberalizzazioni

Comunicazione alla Compagnia

L'assicurato ha la possibilità di:

- A. ricevere tante proposte quante richieste ha inoltrato
- B. selezionare l'offerta più conveniente



Il risparmio per il cittadino è immediato e tangibile

Download
Applicazione

Download dell'applicazione

L'assicurato può scaricare gratuitamente l'applicazione sul suo personale smartphone, con l'accesso:

- al sito www.sicurezzaeambientespa.com cliccando sulla sezione SCARICA APP e seguendo le istruzioni
- al sito www.serviziotrasparenza.it
- al proprio mercato virtuale (Apple Store, Android, Blackberry, Windows Mobile) digitando SA Trasparenza nel campo ricerca



**Firma polizza
assicurativa**

Firma polizza assicurativa ST


L'assicurato stipula con la Compagnia Assicurativa la polizza RC Auto che prevede il Servizio Trasparenza.

Riceve comunicazione da Sicurezza e Ambiente di attivazione del suo ID per l'esecuzione del Servizio Trasparenza



Effettuato il download gratuito, unicamente in occasione del primo utilizzo dell'App, l'assicurato deve inserire il suo ID.

L'ID deve però essere stato preventivamente attivato da Sicurezza e Ambiente per tale operazione.



Utilizzo App

The header features a solid blue background with the text 'Utilizzo App' in white. Below the blue area, there are several overlapping, wavy, light blue shapes that create a sense of motion or layers, extending across the width of the slide.



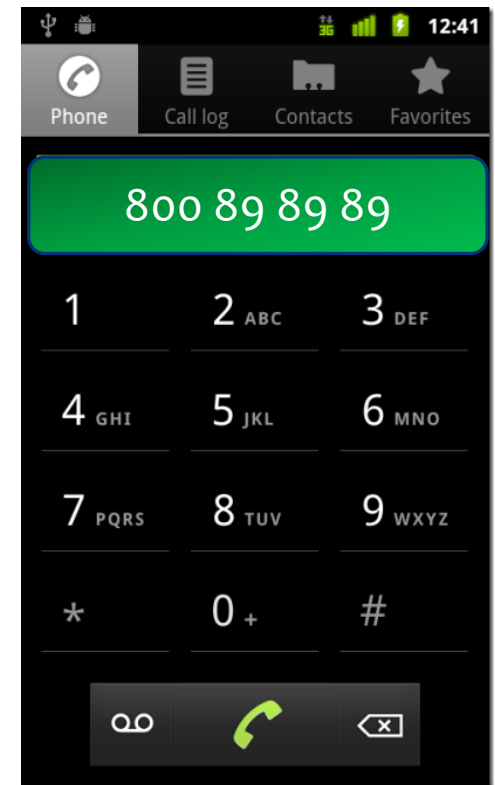
Premendo «Invio SMS» l'assicurato comunica automaticamente a Sicurezza la sua esatta posizione

L'assicurato riceve immediatamente dopo l'invio, un SMS da Sicurezza e Ambiente, con la comunicazione dei tempi di arrivo dell'operatore



Premendo il pulsante chiamata viene composto automaticamente il NUMERO VERDE 800898989 che mette in collegamento diretto l'assicurato con un operatore di centrale SA.

Insieme alla telefonata il sistema fa partire un SMS che comunica automaticamente a Sicurezza e Ambiente la sua esatta posizione





L'autocertificazione permette all'Assicurato di compilare una pratica per un incidente "lieve" che riassume i dati relativi al sinistro ed i danni riportati.

L'Assicurato subito dopo aver premuto il pulsante autocertificazione, deve ricevere da Sicurezza e Ambiente un codice di ASSENSO, diversamente deve attendere l'operatore SA.

Utilizzo
Applicazione

Utilizzo App autocertificazione

This screenshot shows the 'Modulo' (Module) screen for entering location data. The status bar at the top shows the time as 01:43. The form fields are as follows:

Field	Value
Data	01/01/2012
Ora	17:30
Via	[Empty text box]
Comune	[Empty text box]
Provincia	[Empty text box]

At the bottom, there is a green button labeled 'Avanti' with a yellow right-pointing arrow icon.

L'utente inserisce
nei campi
prestabiliti i dati
relativi al luogo
dell'incidente e alle
condizioni
metereologiche al
momento del
sinistro

This screenshot shows the 'Modulo' (Module) screen for selecting weather conditions. The status bar at the top shows the time as 01:43. The form is as follows:

Meteo:

- ☐ Sole
- ☐ Nebbia
- ☐ Pioggia
- ☐ Grandine
- ☐ Neve

At the bottom, there is a green button labeled 'Avanti' with a yellow right-pointing arrow icon.

Modulo

Fondo Stradale:

☐ Asciutto

☐ Bagnato

☐ Ghiacciato

☐ Innevato

Avanti >

Continua la
compilazione
descrivendo le
condizioni del
fondo stradale e
l'eventuale
presenza e numero
di testimoni

Modulo

Presenza Testimoni:

☐ Si

☐ No

Numero:

Avanti >

Modulo

Feriti:

☐ Si

☐ No

Numero:

Avanti >

Indica l'eventuale presenza di feriti e il loro numero, descrivendo all'interno del campo note alcuni particolari rilevanti del sinistro

Modulo

Note

Avanti >

Compila i campi
relativi ai dati di
riferimento dei veicoli
coinvolti
nell'incidente e ne
specifica il numero di
occupanti

Veicoli

Targa:*

Assicurazione:*

Marca:*

Modello:*

Avanti >

Veicoli

Occupanti:

Numero:

Avanti >

Utilizzo
Applicazione

Utilizzo App autocertificazione

Veicoli

Veicoli In Sosta:

☐ Si

☐ No

Airbag esplosi:

☐ Si

☐ No

Carro Attrezzi:

☐ Si

☐ No

Avanti >

Indica l'eventuale
stato di sosta dei
veicoli, specifica
l'esplosione di airbag
e l'arrivo del carro
attrezzi



Scatta foto
descrittive del danno
al veicolo e sceglie se:

1. Inviare il modulo
compilato
2. Inserire i dati di un
altro veicolo
eventualmente
coinvolto
nell'incidente



Riepilogo

IMPEGNO DELL'ASSICURATO

L'assicurato che intende aderire al Servizio Trasparenza di Sicurezza e Ambiente S.p.A. si impegna, a seguito di incidente stradale, ad attivare obbligatoriamente il servizio.

MODALITA' DI ATTIVAZIONE SERVIZIO TRASPARENZA

- utilizzo dell'***applicazione*** per *smartphone* (di qualsiasi tipo), premendo i seguenti pulsanti:

Invio SMS 

Chiamata 

Autocertificazione

- **chiamata** diretta al numero gratuito di Sicurezza e Ambiente



SCONTO e FRANCHIGIA

A fronte dello sconto in polizza, riservato per l'attivazione del Servizio Trasparenza, l'assicurato accetta una franchigia, sempre proporzionata allo sconto, che sarà applicata in caso non attivi il Servizio Trasparenza.